



Guide de démarrage rapide

Examen du matériel

En savoir plus sur :

1. Hiérarchie du matériel de Labcheck

Hierarchie du matériel

Browse Tree

Find Units

Quick filter here...



New Samples

- Acme Lubricants, Top Master
 - Acme Lubricants Inc, Master
 - Abel Construction Company Inc, Y**
 - Acme Construction Co. Ind, MOUN
 - Adcock'S Systems, Llc, ADOCK'S S'
 - Adell Plastics, Balti, MD
 - AFOLINO, AFOLINO OAKMONT, PA
 - Aleris Recycling Inc, Friendly, WV
 - Ameresco, AMERESCO GOSHEN NY
 - American Contractors Equipment C
 - American Paving Corp., SHOP
 - American Tennis Courts, Inc
 - Amick Farms LLC, Delmar, DE
 - Andrews Excavating Inc, WILLOW
 - Apple City Transport Llc, APPLE CIT
 - Arena Trucking, ARENA TRUCKING
 - Austin Servall Concrete, ERIE PA
 - Auto Group, Llc, BENSENVILLE, IL
 - Automotive Brake Company, HACK
 - Autoneum, Bloomsburg PA
 - B & L Trucking Inc, UNIONTOWN P
 - Barnhart Transportation, BARNHAF
 - BBGY Inc, ANNVILLE, PA
 - BEAR CONCRETE, New Castle, DE

Customer Details

Unit List

Summary

Abel Construction...

Add Unit

Modify Unit

Copy Unit

Delete Unit

Download XLS

<input type="checkbox"/>	Unit ID	Equipment Type	Manufacturer	Model
<input type="checkbox"/>	1235	Compactor	Caterpillar	826C
<input type="checkbox"/>	330CL-1	All Terrain Vehicle	Unknown/Unspecified	
<input type="checkbox"/>	963C-3	Backhoe Loader	Caterpillar	963C
<input type="checkbox"/>	BW213-1		Not Specified	Unknown/Unspecified
<input type="checkbox"/>	BW213-3		Not Specified	Unknown/Unspecified
<input type="checkbox"/>	DRILL 7	Roadmaking Equipment	Not Specified	
<input type="checkbox"/>	FT-2		International	Unknown/Unspecified

L'onglet **Equipment (Matériel)** vous permet de consulter et gérer votre matériel. Le côté **gauche** de l'écran affiche la hiérarchie. Le côté **droit** affiche les détails. Selon l'endroit où vous êtes sélectionné dans la hiérarchie de gauche, les détails affichés à la droite changeront.

Hiérarchie du matériel






















Browse Tree

Find Units

Quick filter here...



 New Samples

- Acme Lubricants, Top Master
 - Acme Lubricants Inc, Master
 - Abel Construction Company Inc, YC
 -  1235 Caterpillar 826C
 -  ENGINE
 -  HYDRAULIC
 -  TRANS-AUTO
 -  TRANSMISSION - HYDROS
 -  330CL-1 Unknown/Unspecifi
 -  963C-3 Caterpillar 963C
 -  BW213-1 Not Specified Unkr
 -  BW213-3 Not Specified Unkr
 -  DRILL 7 Not Specified
 -  FT-2 International Unknown,
 -  GT3600 Not Specified Unkn
 -  LV-2 International 4300
 -  LV-4 International 4300
 -  SV-1 International 4900
 -  SV-2 International 4300
 -  T-64 Dodge 2500
 -  TS14G-1 Terex Corp. Unkn
 -  TS14G-2 Terex Corp. Unkn
 -  TS14G-4 Terex Corp. Unkn
 -  TS14G-8 Terex Corp. Unkn

Unit Details

Component List

1235 Caterpillar ...

Modify Component

Delete Component

<input type="checkbox"/>	Component	Manufacturer	Model
<input type="checkbox"/>	ENGINE	Caterpillar	826C
<input type="checkbox"/>	HYDRAULIC	Caterpillar	826C
<input type="checkbox"/>	TRANS-AUTO	Caterpillar	826C
<input type="checkbox"/>	TRANSMISSION - HYDROSTATIC	Caterpillar	826C

Chaque niveau de la hiérarchie du matériel a une icône spécifique.



Le dossier jaune est le dossier maître qui est un paramètre fictif.



Le dossier bleu est le niveau du lieu de travail.



L'icône d'engrenage bleu est le niveau de l'unité.



L'icône de clé est le niveau du composant.

Quand un niveau est sélectionné à gauche, il est surligné en bleu clair et les détails à droite sont mis à jour.

Niveau du lieu de travail



















Browse Tree

Find Units

Quick filter here...



New Samples

- Acme Lubricants, Top Master
 - Acme Lubricants Inc, Master
 -  Abel Construction Company Inc, Y...
 -  1235 Caterpillar 826C
 - ENGINE
 - HYDRAULIC
 - TRANS-AUTO
 - TRANSMISSION - HYDROS
 -  330CL-1 Unknown/Unspecifi
 -  963C-3 Caterpillar 963C
 -  BW213-1 Not Specified Unkr
 -  BW213-3 Not Specified Unkr
 -  DRILL 7 Not Specified
 -  FT-2 International Unknown,
 -  GT3600 Not Specified Unkno
 -  LV-2 International 4300
 -  LV-4 International 4300
 -  SV-1 International 4900
 -  SV-2 International 4300
 -  T-64 Dodge 2500
 -  TS14G-1 Terex Corp. Unkn
 -  TS14G-2 Terex Corp. Unkn
 -  TS14G-4 Terex Corp. Unkn
 -  TS14G-8 Terex Corp. Unkn

Customer Details

Unit List

Summary

Abel Construction...

Add Unit

Modify Unit

Copy Unit

Delete Unit

Download XLS

<input type="checkbox"/>	Unit ID	Equipment Type	Manufacturer	Model
<input type="checkbox"/>	1235	Compactor	Caterpillar	826C
<input type="checkbox"/>	330CL-1	All Terrain Vehicle	Unknown/Unspecified	
<input type="checkbox"/>	963C-3	Backhoe Loader	Caterpillar	963C
<input type="checkbox"/>	BW213-1		Not Specified	Unknown/Unspecified
<input type="checkbox"/>	BW213-3		Not Specified	Unknown/Unspecified
<input type="checkbox"/>	DRILL 7	Roadmaking Equipment	Not Specified	
<input type="checkbox"/>	FT-2		International	Unknown/Unspecified
<input type="checkbox"/>	GT3600		Not Specified	Unknown/Unspecified
<input type="checkbox"/>	LV-2	Cranes	International	4300
<input type="checkbox"/>	LV-4	Cranes	International	4300

Le  **niveau du lieu de travail** vous permet de visualiser les détails de cet emplacement particulier, un **niveau d'unité** complet et un résumé global.

Niveau de l'unité


Browse Tree

Find Units

Quick filter here...



 New Samples

- Acme Lubricants, Top Master
 - Acme Lubricants Inc, Master
 - Abel Construction Company Inc, YC
 -  1235 Caterpillar 826C
 - ENGINE
 - HYDRAULIC
 - TRANS-AUTO
 - TRANSMISSION - HYDROS
 - 330CL-1 Unknown/Unspecifi
 - 963C-3 Caterpillar 963C
 - BW213-1 Not Specified Unkr
 - BW213-3 Not Specified Unkr
 - DRILL 7 Not Specified
 - FT-2 International Unknown,
 - GT3600 Not Specified Unkno
 - LV-2 International 4300
 - LV-4 International 4300
 - SV-1 International 4900
 - SV-2 International 4300
 - T-64 Dodge 2500
 - TS14G-1 Terex Corp. Unknov
 - TS14G-2 Terex Corp. Unknov
 - TS14G-4 Terex Corp. Unknov
 - TS14G-8 Terex Corp. Unknov

Unit Details

Component List

1235 Caterpillar ...

Modify Component

Delete Component

<input type="checkbox"/>	Component	Manufacturer	Model
<input checked="" type="checkbox"/>	ENGINE	Caterpillar	826C
<input type="checkbox"/>	HYDRAULIC	Caterpillar	826C
<input type="checkbox"/>	TRANS-AUTO	Caterpillar	826C
<input type="checkbox"/>	TRANSMISSION - HYDROSTATIC	Caterpillar	826C

Le  **niveau de l'unité** vous permet de visualiser les détails de cette unité et la liste complète des composants.

Niveau du composant



Select Language English▼

Frank Gilboy ▼ Last login on 06/23/2015

HOME SAMPLES EQUIPMENT LABELS REPORTS PREFERENCES ADMIN

Quick Search

Need Help?

Browse Tree

Find Units

Quick filter here...



New Samples

- Acme Lubricants, Top Master
 - Acme Lubricants Inc, Master
 - Abel Construction Company Inc, Y
 - ☐ 1235 Caterpillar 826C
 - ☒ ENGINE
 - ☐ HYDRAULIC
 - ☐ TRANS-AUTO
 - ☐ TRANSMISSION - HYDROS
 - ☐ 330CL-1 Unknown/Unspecifi
 - ☐ 963C-3 Caterpillar 963C
 - ☐ BW213-1 Not Specified Unkr
 - ☐ BW213-3 Not Specified Unkr
 - ☐ DRILL 7 Not Specified
 - ☐ FT-2 International Unknown,
 - ☐ GT3600 Not Specified Unkno
 - ☒ LV-2 International 4300
 - ☐ LV-4 International 4300
 - ☐ SV-1 International 4900
 - ☐ SV-2 International 4300
 - ☐ T-64 Dodge 2500
 - ☐ TS14G-1 Terex Corp. Unkno
 - ☐ TS14G-2 Terex Corp. Unkno
 - ☐ TS14G-4 Terex Corp. Unkno

Sample History

Component Details

Maintenance

ENGINE



Trend Graph



Condition Summary



History Report

Sampled Date	Severity	Component Age	Lube Age
01/11/2012	A	7472	478
09/13/2010	A	5788	316

Le **niveau du composant** vous permet de visualiser l'historique de l'échantillon, les détails du composant et d'enregistrer les événements d'entretien.

Recherche rapide



Select Language English

Frank Gilboy Last login on 06/23/2015

HOME SAMPLES EQUIPMENT LABELS REPORTS PREFERENCES ADMIN

Quick Search

Need Help ?

Browse Tree

Find Units

12

- 12 Not Specified
- 121 Mack CH613/E7
- 1210 International Unknown/Unspecified
- 122 Phoenix
- 12316 Terex N555-1
- 125 Phoenix
- 12648 Mitsubishi Unknown/Unspecified
- 127 Ford F550**
- 127 Terex
- 128 Terex
- 129 Terex
- 129A Peterbilt Unknown/Unspecified
- AD12 Komatsu M
- ALJU12084 Unknown/Unspecified
- BUS126 Not Specified Unknown/Unspecified
- D12 Cummins N14
- DIESEL ENGINE(ALJU12084 Unknown/Unspecified)

Customer Details

Unit List

Summary

Abel Construction...

Add Unit

Modify Unit

Copy Unit

Delete Unit

Download XLS

<input type="checkbox"/>	Unit ID	Equipment Type	Manufacturer	Model
<input type="checkbox"/>	1235	Compactor	Caterpillar	826C
<input type="checkbox"/>	330CL-1	All Terrain Vehicle	Unknown/Unspecified	
<input type="checkbox"/>	963C-3	Backhoe Loader	Caterpillar	963C
<input type="checkbox"/>	BW213-1		Not Specified	Unknown/Unspecified
<input type="checkbox"/>	BW213-3		Not Specified	Unknown/Unspecified
<input type="checkbox"/>	DRILL 7	Roadmaking Equipment	Not Specified	
<input type="checkbox"/>	FT-2		International	Unknown/Unspecified
<input type="checkbox"/>	GT3600		Not Specified	Unknown/Unspecified
<input type="checkbox"/>	LV-2	Cranes	International	4300

Cherchez rapidement du matériel en tapant dans la **barre Quick Search (Recherche rapide)**. Cliquez sur l'unité ou le composant que vous cherchez et la hiérarchie s'ouvrira jusqu'à cette unité ou ce composant spécifique.

Trouver des unités



Select Language English

Frank Gilboy Last login on 06/23/2015

HOME SAMPLES EQUIPMENT LABELS REPORTS PREFERENCES ADMIN

Quick Search

Need Help?

Browse Tree

Find Units



Clear



New Samples



Download Equipment

Filters



<input type="checkbox"/>	Customer	Worksite	Unit ID	Unit Manufacturer	Unit Model	Component
<input type="checkbox"/>	<input type="text"/>	<input type="text"/>	<input type="text"/>	<input type="text"/>	<input type="text"/>	<input type="text"/>
<input type="checkbox"/>	R.H. Crawford	HANOVER, PA	128	Kenworth	T800	COOLING SYSTEM
<input type="checkbox"/>	R.H. Crawford	HANOVER, PA	128	Kenworth	T800	DIFFERENTIAL FRONT
<input type="checkbox"/>	R.H. Crawford	HANOVER, PA	128	Kenworth	T800	DIFFERENTIAL REAR
<input checked="" type="checkbox"/>	R.H. Crawford	HANOVER, PA	128	Kenworth	T800	ENGINE
<input type="checkbox"/>	R.H. Crawford	HANOVER, PA	128	Kenworth	T800	ENGINE
<input type="checkbox"/>	R.H. Crawford	HANOVER, PA	128	Kenworth	T800	HYDRAULIC
<input type="checkbox"/>	R.H. Crawford	HANOVER, PA	128	Kenworth	T800	STEERING
<input type="checkbox"/>	R.H. Crawford	HANOVER, PA	128	Kenworth	T800	STEERING
<input type="checkbox"/>	R.H. Crawford	HANOVER, PA	128	Kenworth	T800	STEERING

Find Units (Trouver des unités) vous permet de rechercher du matériel au moyen de paramètres de recherche supplémentaires. Cliquez sur les liens pour ouvrir la hiérarchie jusqu'au client, à l'unité ou au composant spécifique.



SERVICE DE DÉPANNAGE DE LABCHECK :

Téléphone : **1-866-522-2432**

Courriel : **LabcheckSupport@AnalystsInc.com**

www.LabcheckResources.com